# تحلیل کیفی خدمات کتابخانه تخصصی علوم قرآن و حدیث آستان قدس رضوی با استفاده از لایب کوال

فاطمه صحرائی ۱، علی اکبر خاصه

### چکیده

مقدمه: کتابخانه تخصصی علوم قرآن و حدیث آستانقدسرضوی به عنوان مرکزی معتبر برای تأمین اطلاعات تخصصی پژوهشگران، از اهمیت ویژهای برخوردار است. ارزشیابی کیفیت خدمات و آگاهی از دیدگاه کاربران کتابخانه می تواند مدیران را در اصلاح، بهبود و ارائه خدمات باکیفیت تریاری دهد.

هدف: هدف پژوهش حاضر، ارزیابی کیفیت خدمات کتابخانه تخصصی علوم قرآن وحدیث آستان قدس رضوی است.

روش پژوهش: این پژوهش از نوع پیمایشی بوده و ابزار گردآوری اطلاعات، پرسشنامه بین المللی لایب کوال است. جامعه آماری پژوهش را تمامی اعضای کتابخانه مرکزی آستان قدسرضوی که از کتابخانه علوم قرآن وحدیث استفاده میکنند، تشکیل میدهند. تعداد این کاربران ۱۴۱۶۳۳ نفر در سال تحصیلی ۱۳۹۶–۱۳۹۵ است. از این میان، ۳۸۴ نفر به صورت تصادفی ساده انتخاب شدند. در نهایت، داده ها با ورود به نرم افزار SPSS نسخه ۱۹ تجزیه و تحلیل شد.

یافتههای پژوهش: با توجه به ابعاد سهگانهٔ لایبکوال، «مؤثر بودن خدمات کتابخانه» (۷/۷۸) با حداقل انتظارها مطابقت و با حداکثر انتظارها فاصله دارد. «کنترل اطلاعات» (۷/۶۵) و «کتابخانه به عنوان محل» (۷/۷) با حداقل و حداکثر انتظار مطابقت دارد. نتیجه گیری: میانگین کل با حداقل سطح انتظارها تقریباً مطابقت دارد و با سطح حداکثر انتظارهای کاربران نیز فاصله چندانی ندارد.

۱. کارشناسی ارشد علم اطلاعات و دانش شناسی، مسئول تالارمطالعه بانوان کتابخانه مرکزی آستان قدس رضوی، <u>ahra1437@gmail.com</u>

۲. استادیار علم اطلاعات و دانش شناسی، دانشگاه پیام نور، Khasseh@gmail.com

كليدواژهها: كيفيت خدمات، لايبكوال، تحليل شكاف، كتابخانه تخصصي علوم قرآن و حديث، كتابخانه مركزي آستان قدس رضوي.

#### مقدمه وبيان مسئله

امروزه در محیطی کاملاً رقابتی زندگی می کنیم که تغییر، عنصر اجتناب پذیر آن به شمار می رود. به همین دلیل، تنها افرادی که بتوانند به طور مناسب خود را با تغییرات تطبيق بدهند، موفق خواهند بود. در دو دههٔ گذشته، كتابخانه ها تغييرات زيادي كردند. کتابخانههای تخصصی نیز از این پدیده مستثنا نبودهاند (روباتی و پوسف<sup>۱</sup>، ۲۰۱۶). كتابخانهٔ تخصصي يديدهاي روبه رشد است كه يس از انقلاب صنعتى ايجاد شده است و در میان انواع کتابخانه موقعیت ممتازی دارد و می تواند سبب تسریع عملکرد سازمان شود (صابری و پولادرای، ۱۳۸۵). استفاده کنندگان این کتابخانه ها گروه های خاصی از جامعه هستند که باید به نیازهای ویژه آنان توجه و خدماتی معقول و کاربریسند به آنها ارائه شود. برای ارائهٔ خدمات بهینه و اطلاع از دیدگاه های مراجعان، انتظار می رود كتابخانه ها و مراكز اطلاع رساني عملكرد خود را ارزشيابي كنند تا مطمئن شوند كه منابع مادی و انسانی به نحوی کارا و مؤثر در راستای تحقق هدفهای سازمان به کار گرفته شدهاند (دی استوارت و بی موران، ۱۳۸۹). ارزیابی کتابخانه ها روند مداومی است که هویّت کتابخانه در جامعهای که کتابخانه به آن خدمت می کند، ویژگی های اجتماعی ـ اقتصادی آنها، نیازهای کتابخانهای و اطلاعاتی و الگوی استفاده آنها از کتابخانه را مشخص مى سازد. همچنين سبب شناخت حاميان كتابخانه و مشتريان بالقوهُ آن می شود (حسن زاده و نجفقلی نیژاد،۱۳۸۷). این ارزیابی مستلزم به کارگیری ابزارهای جدید برای سنجش متناسب با خدمات و به تبع آن انتظارهای تغییریافته است. در حال حاضر، ابزار لایب کوال متداول ترین شیوه ای است که در سنجش کیفیت خدمات كتابخانه ها به كار مي رود (اسماعيل يور بندبني و ديگران، ١٣٩٣). لايبكوال ابزاري است

<sup>1.</sup> Robati & Yusuf 2. libqual

که کتابخانه ها براساس آن می توانند نظرها و انتظارهای کاربران را نسبت به خدمات کتابخانه دریافت کنند و به ارزیابی و بهبود خدمات خود بیردازند (روی<sup>۱</sup>، ۲۰۱۲).

کتابخانه های تخصصی اغلب براساس موضوعی که به آن می پردازند، تعریف می شوند. براین اساس، می توان انواع مختلفی از کتابخانه های تخصصی را برشمرد (كراميتـون و يـورتر-فايـك ۲، ۲۰۱۶). كتابخانـهٔ تخصصـي علـوم قرآنوحـديث يكـي از گنجینه های تخصصی زیرمجموعه سازمان کتابخانه ها، موزه ها و مرکزاسناد آستان قدس رضوی به شمار می رود. این کتابخانه مرکز معتبری برای تأمین اطلاعات تخصصی برای گروه های مختلف اعم از دانشجویان، محققان وکارشناسان این رشته است و از آنجا که مخاطبان ویژه این کتابخانه از سراسر جهان می باشند، برای ارتقای سطح کیفیت خدمات و در نتیجه رضایت کاربران باید بتواند خود را با تغییرات مداوم دنیای امروز همگام سازد. روابط عمومی سازمان نظرسنجی هایی را از استفاده کنندگان انجام داده است، اما تاكنون خدمات اين كتابخانه به روش علمي ارزيابي نشده است. به همین دلیل، بژوهش حاضر با استفاده از ایزار لایب کوال خدمات این کتابخانه را ارزیابی کرده است تا نقاط قوّت و ضعف خدمات آن شناسایی شود و برنامه ریزی های مؤثر و راهبردی در راستای بهبود کیفی گستره های گوناگون خدمات اطلاع رسانی و افزایش کارآیی و بهرهوری سازمان صورت پذیرد.

با توجه به این موارد، این پژوهش درپی ارائهٔ پاسخ به پرسشهای زیراست:

- ١. كتابخانه تخصصي علوم قرآن وحديث آستان قدس رضوي تا چه اندازه توانسته است خدمات مورد انتظار كاربران خود را ارائه دهد؟
- ۲. آیا بین انتظارهای کاربران و کیفیت خدمات ارائه شده از سوی کتابخانه تخصصی علوم قرآن وحديث آستان قدس رضوي تفاوت وجود دارد؟
- ۳. در مورد کدامیک از خدمات ارائه شده در کتابخانه، رضایت کاربران در سطح پایینی قرار دارد؟

Roy
 Crumpton & Porter-Fyke

۴. کاربران چه راهکارهایی را برای رفع فاصله بین انتظارها و کیفیت خدمات کتابخانه
 تخصصی علوم قرآن وحدیث پیشنهاد می کنند؟

# پیشینه پژوهش در داخل و خارج از ایران

بررسی کیفیت خدمات کتابخانه از دیدگاه کاربران، رایج ترین شیوه در ارزیابی خدمات کتابخانه هاست. لایب کوال از ابزارهایی است که به وسیله آن می توان تصویر مناسبی از تأمین نیازهای اطلاعاتی استفاده کنندگان و کیفیت خدمات کتابخانه به دست آورد. به همین منظور، در کتابخانه های داخل و خارج از ایران پژوهش های مختلفی با استفاده از ابزار لایب کوال انجام شده است که در ادامه به برخی از آنها اشاره می شود.

«حریری و افنانی» (۱۳۸۷) با استفاده از ابزار لایب کوال پژوهشی را با هدف تعیین کیفیت خدمات کتابخانه های مرکزی دانشگاه های علوم پزشکی تابعهٔ وزارت بهداشت، درمان و آموزش پزشکی و دانشگاه آزاد اسلامی مستقر در تهران انجام دادند. جامعهٔ پژوهش آنها شامل کتابخانه های مرکزیِ دانشگاه های علوم پزشکی ایران، شهید بهشتی و دانشگاه آزاد اسلامی واحد علوم پزشکی تهران بود. یافته های پژوهش مذکور نشان داد کیفیت خدمات کتابخانهٔ مرکزی دانشگاه علوم پزشکی ایران نسبت به کتابخانه های دو دانشگاه دیگر بالاتر است، اما خدمات کتابخانه مرکزی دانشگاه علوم پزشکی شهید بهشتی و دانشگاه آزاد اسلامی واحد علوم پزشکی تهران، تفاوت معناداری با هم نداشت. بهشتی و دانشگاه آزاد اسلامی واحد علوم پزشکی تهران، تفاوت معناداری با هم نداشت. خدمات هر سه کتابخانه در بُعد کنترل اطلاعات نسبت به ابعاد دیگر فاصلهٔ بیشتری با انتظارهای استفاده کنندگان داشت. بیشترین نارسایی کتابخانه ها مربوط به دسترس پذیر کردن منابع الکترونیکی در منزل و یا محل کار استفاده کنندگان بود.

«محمدبیگی و حسنزاده» (۱۳۸۸) در پژوهشی به ارزیابی کیفیت خدمات کتابخانههای عمومی شهر قزوین با استفاده از ابزار لایبکوال پرداختند. یافتههای پژوهش آنان نشان داد این کتابخانهها در بُعد تأثیرگذاری خدمات نسبت به سایر ابعاد

ضعیف ترند، به طوری که منابع آنها حداقل سطح انتظارهای کاربران را نیز برآورده نساخته است. نتایج حاصل از تحلیل عاملی، پنج عامل را که در ارزیابی کیفیت خدمات توسط کاربران بیشترین تأثیر را داشته اند، شناسایی کرده است. تمایل و علاقهٔ کارمندان به ارائه خدمت، وجود منابع و دسترس پذیر بودن آنها، از جمله عواملی است که پاسخگویی کاربران را در ارزیابی این نوع کتابخانه ها تحت تأثیر قرار داده است.

«هاشمیان و دیگران» (۱۳۹۱) پژوهشی با عنوان «ارزیابی کیفیت خدمات کتابخانه های دانشکده ای دانشگاه علوم پزشکی اصفهان با استفاده از مدل تحلیل شکاف لایب کوال» انجام دادند. یافته های پژوهش آنان نشان داد میانگین سطح دریافت خدمات کتابخانه ای در همهٔ ابعاد لایب کوال، هم از حداقل انتظارها و هم از حداکثر انتظارهای کاربران به طور معناداری کمتر بود.

«اسماعیل پور بندبنی و دیگران» (۱۳۹۳) کیفیت خدمات کتابخانه های دانشگاه علوم پزشکی گیلان را با استفاده از ابزار لایب کوال بررسی کردند. نتایج پژوهش آنان نشان داد میانگین شکاف کفایت در ابعاد سه گانه ابزار لایب کوال مثبت و به ترتیب برای «فضای کتابخانه» ۲۲/۰، «مؤثربودن خدمات» ۵۸/۰، و «کنترل اطلاعات» ۱۳/۰ است. یافته ها همچنین نشان داد نحوهٔ سطح ارائه خدمات کتابخانه دانشگاه علوم پزشکی گیلان از دیدگاه دانشجویان کارشناسی مناسب است.

«یعقوبی فرو دیگران» (۱۳۹۴) در پرژوهش خود با عنوان «کیفیت ارائه خدمات کتابخانه دانشگاه علوم پزشکی سبزوار با استفاده از مدل لایب کوال» نشان دادند که میانگین نمرهٔ رضایت کلی از خدمات کتابخانهٔ مرکزی ۴/۱۴ از حداکثر ۹ بود. از بین ابعاد سه گانهٔ کیفیت خدمات کتابخانه ای، بیشترین میزان رضایت به ترتیب مربوط به «مؤثربودن خدمات» (۶/۵۹)، «کتابخانه به عنوان یک مکان» (۵/۶۸)، و «کنترل اطلاعات» (۵/۶۸) بود؛ در حالی که میانگین حداقل خدمات مورد انتظار در این سه مؤلفه به ترتیب ۴/۸۵،۵/۳۵ و ۴/۷۸ بوده است. این میانگین دربارهٔ حداکثر خدمات مورد انتظار به ترتیب ۳۵/۷۷ و ۷/۷۷ به دست آمده است. نتایج این مطالعه

نشان داد از نظر شكاف كفايت يا حد كفايت، در هر سه مؤلفه خدمات ارائه شده توسط كتابخانه ازحداقل سطح خدمات مورد انتظاركاربران بالاتراست وكتابخانه توانسته است حداقل خدمات مدنظر كاربران خود را برآورده كند؛ يعنى سطح كمينه خدمات را ارائه داده است، با وجود این، با سطح مطلوب انتظارهای کاربران فاصله دارد.

در خارج از ایسران نیز «کوک» (۲۰۰۳) با به کارگیری مدل لایب کوال نشان داد کتابخانههای آمریکای شمالی در ایجاد محیطهای فیزیکی کتابخانه (کتابخانه به عنوان مكان= ۴۹/٥) و نيز در زمينهٔ جنبه هاى انساني و آموزش كارمندان براى كمك به کاربران در جستجوی اطلاعات (تأثیرخدمات = ۰/۶۰) موفق تر بودهاند. او به این نتیجه رهنمون شد، به دلیل اینکه کاربران و کتابخانه ها با تغییرات سریع فناوری و افزایش مداوم هزینه منابع اطلاعاتی مواجه بودهاند، کارمندان در ایجاد دسترسی به اطلاعات (كنترل اطلاعات= ٥/٢٥) كمتر موفق بودهاند.

«لاک و تاون» (۲۰۰۵) پژوهشی را دربارهٔ کیفیت خدمات کتابخانه در دانشگاه كرانفيلد "با استفاده از ابزار لايب كوال انجام دادند. جامعهٔ يژوهش آنان شامل ٢٣٧ نفر از استفاده كنندگان كتابخانه كالج مديريت و فناوري دفاعي بود. يافته ها نشان داد سطح فعلى خدمات كتابخانه ٧/٠٥، حداقل خدمات مورد قبول٤/١١ ، مطلوب ترين سطح خدمات موردانتظار۷/۴۶، شکاف کفایت خدمات، ۹۴/۰ و شکاف برتری خدمات۴۱/۰-است. سایر یافته ها حاکی از این بود که یاسخ دهندگان، کیفیت خدمات را دربارهٔ هیچ یک از بندهای لایب کوال پایین تر از حداقل سطح خدمات مورد قبول برآورد نکردهاند و نمرههای مربوط به شکاف کفایت خدمات در همه موارد مثبت

«تامسون، کریلیدو و کوک» ٔ (۲۰۰۷) کتابخانههای دانشگاه تگزاس را با استفاده از ابزار لایب کوال ارزیابی کردند. نتایج مطالعه آنها نشان داد بیشترین رضایت در میان

<sup>1.</sup> Cook 2. Lock, Selena A. and J. Stephen Town

<sup>3.</sup> Cranfield4. Thompson & Kyrillidou & Cook

دانشـجویان، دانش آموختگان واعضای هیئت علمی، مربوط به «تأثیر خدمات» (کتابدارانی که همیشه رفتار مؤدبانه ای دارند) بوده است. از جانب دیگر، از نظر دانشجویان در حال تحصیل، بالاترین موارد برای نگرانی، «کتابخانه به عنوان یک مکان» (یک محیط راحت و خوشایند)، وازنظر دانش آموختگان و اعضای هیئت علمی، «كنترل اطلاعات» (دسترسى به منابع در خارج از دانشگاه و منزل) به عنوان بالاترين نگرانی گزارش شده است.

«یازی» ٔ (۲۰۰۹) کیفیت خدمات کتابخانه دانشکده ارتباطات والترز استیت را با ابزار لایب کوال بررسی کرد. پاسخهای ۶۶۶ دانشجونشان دهندهٔ پذیرش حداقل سطح خدمات، سطح دریافتی و سطح مورد انتظار از خدمات کتابخانه بود. یافته های تحقیق نشان داد نمرهٔ کتابخانه دانشکده ارتباطات والترز استیت از چهار کتابخانه دیگر دانشکده های ارتباطات در ابعاد لایب کوال بالاتر است. نمره های کسب شده از دختران و يسران دانشكده، نشان از نبود تفاوت معنادار بين «ابعاد كيفيت خدمات» در بين آنها دارد. یافته ها همچنین نشان داد میانگین نمره های داده شده به ابعاد «تأثیر خدمات» و «كنترل اطلاعات» توسط دانشجوبان جديد به نسبت دانشجوبان قديمي تربيشتر است. علاوه براين، يافته ها وجود ارتباط قوى بين بودجهٔ كتابخانه و بُعد كنترل اطلاعات را نشان داد.

«بویون و این کیونگ» ۱۵۱۵) پژوهشی با عنوان «به سمت بهبود کیفیت خدمات كتابخانه دانشگاهي به وسيلهٔ لايب كوال» انجام دادند. هدف پژوهش آنها مقايسه و تجزیه وتحلیل لایب کوال و نشان دادن روند تغییرات و خدمات کتابخانهٔ دانشگاهی بود. کتابخانه دانشگاه مک گیل کانادا و کتابخانهای دیگر در شهرسئول، برای این مطالعه انتخاب شدند. یافته های مطالعه آنها نشان داد تفاوت های قابل توجهی در سال های بررسی لایب کوال و گروه های کاربران با دانشجویان مقطع کارشناسی و کارشناسی ارشد

<sup>1.</sup> Posey 2. Bo-Yoon & EunKyung

در سه بُعد وجود دارد. آنها کیفیت خدمات پایین را حس کرده بودند. علاوه براین، تفاوت قابل توجهی میان کاربران دانشجوی کارشناسی و کارشناسی ارشد وجود داشت.

این مطالعات نشان می دهد لایب کوال به عنوان یک مدل در بررسی کیفیت خدمات می تواند عملکرد کتابخانه ها را ارزشیابی کند و با برنامه ریزی صحیح، به بهبود خدمات منجر شود. همچنین از موارد دیگری که می توان به آن اشاره داشت، استفادهٔ ناکافی از ابزار لایب کوال به منظور ارزیابی خدمات در کتابخانه های تخصصی است؛ به طوری که بیشتر پژوهش های انجام شده با استفاده از این ابزار به کتابخانه های دانشگاهی پرداخته اند.

با توجه به اهمیت این مسئله و انجام نشدن این شیوهٔ ارزیابی در کتابخانه تخصصی علوم قرآن وحدیث آستان قدس رضوی، پژوهش حاضر در نظر دارد با استفاده از این مدل، سطح کیفیت خدمات ارائه شده را از دیدگاه استفاده کنندگان بررسی کند و با شناسایی شکافهای موجود در ارائه خدمات مطلوب، پیشنهادهای لازم را برای رفع این شکافها ارائه دهد.

#### روششناسي يژوهش

این پژوهش از نوع توصیفی است و در نیمه دوم سال ۱۳۹۵ در کتابخانه تخصصی علوم قرآن و حدیث آستان قدس رضوی انجام شده است. جامعه پژوهش شامل ۱۴۱۶۳۳ نفر عضو کتابخانه مرکزی است که از کتابخانهٔ مذکور استفاده می کنند (به جزدانش آموزان). گروه های شناسایی شده به ترتیب شامل دیپلم، دانشجویان مقاطع تحصیلی کارشناسی، کارشناسی ارشد و دکتری می باشند. روش نمونه گیری به صورت تصادفی ساده و حجم نمونه با استفاده از جدول مورگان، تعداد ۳۸۴ نفر برآورد شده است که از این میان ۳۴۳ پرسش نامه توسط اعضایی که در حال مطالعه بودند، تکمیل و تحویل داده شد.

ابزار گردآوری اطلاعات پرسش نامه بین المللی لایب کوال شامل ۲۴ گویه است که در سه بُعد طراحی شده است. به بیان دقیق تر، این ابزار در بُعد «کیفیت مؤثر خدمات» ۹

پرسش، در بُعد «کیفیت کنترل اطلاعات» ۱۰ پرسش و در بُعد «کیفیت فضای کتابخانه» پنج پرسش را بررسی می کند. در هریک از گزاره های پرسش نامه مدل لایب کوال، پاسخ دهندگان، سه ستون را تکمیل می کنند که عبارتند از: «حداقل سطح قابل قبول خدمات»، «حداکثر سطح قابل قبول خدمات» و «سطح خدمات دریافتی کتابخانه». هر یک از پاسخ دهندگان در مقابل تک تک مؤلفه ها، نمرهٔ مورد نظر خود را جداگانه در سه مقیاس درجه بندی ۱ تا ۹ مشخص می کنند که عدد ۹ بالاترین نمرهٔ سطح انتظار را نشان می دهد.

دربارهٔ هریک از ۲۴ مؤلف لایب کوال، از نمره های علامت زده شده توسط پاسخ دهندگان، سه میانگین به دست آمده است. اختلاف میان این سه میانگین نشان دهندهٔ شکاف های موجود است. شکاف های محاسبه شده عبارتند از: شکاف «کفایت خدمات» که از کسر کردن میانگین حداقل سطح خدمات مورد قبول از میانگین سطح فعلی خدمات کتابخانه به دست می آید، و شکاف «برتری خدمات» که از کسر کردن میانگین مطلوب ترین سطح خدمات مورد انتظار از میانگین سطح فعلی خدمات کتابخانه به دست می آید، و شکاف «برتری خدمات» که از کسر کتابخانه حاصل می شود. در ادامهٔ فرایند تحلیل داده های پژوهش، علاوه بر محاسبهٔ شکاف ها برای هریک از ۲۴ مؤلفهٔ لایب کوال، دربارهٔ ابعاد سه گانه لایب کوال یعنی «تأثیر خدمات»، «کنترل اطلاعات» و «کتابخانه به عنوان یک محل» و همچنین برای مجموع خدمات»، «کنترل اطلاعات» و «کتابخانه به عنوان یک محل» و همچنین برای مجموع مؤلفه ها، محاسبهٔ شکاف «کفایت خدمات» و شکاف «برتری خدمات» به روش ذکر شده انجام گرفت. در این پژوهش، برای تحلیل داده ها از آزمون T و آنالیز واریانس یک طرفه با سطح معناداری ۵۰۰ استفاده شده است و تجزیه و تحلیل داده های گردآوری شده، با استفاده از نرم افزار SPSS نسخه ۱۹ انجام گرفته است.

### یافتههای پژوهش

جدول۱ با ارائه آمار توصیفی پاسخگویان نشان میدهد پاسخدهندگان زن با ۵۷/۷٪ در مقایسه با پاسخدهندگان مرد (۴۲/۳٪) آمار بیشتری را به خود اختصاص دادهاند. بیشتر پاسخ دهندگان (۱۰/۵٪) در محدودهٔ سنّی ۱۸ تا ۲۲ سال بوده اند. مقطع کارشناسی ارشد پاسخ دهندگان (۱۰/۵٪) در محدودهٔ سنّی ۱۸ تا ۲۲ سال بوده اند. مقطع کارشناسی ارشد با ۴۹٪ دارای بالاترین فراوانی و مقطع دکتری با ۵/۲٪ دارای پایین ترین فراوانی است. بیشتر مراجعان (۳۴/۷٪) به صورت هفتگی به کتابخانه مراجعه کرده و از خدمات موجود بهره مند می شوند. بیشتر مراجعان (۴۷/۹٪) با هدف تحقیق و پژوهش به کتابخانه تخصصی علوم قرآن حدیث آستان قدس رضوی مراجعه می کنند و کمترین فراوانی (۹/۰٪) مربوط به مراجعانی است که هدف شان از مراجعه ، استفاده از وب سایت کتابخانه است.

جدول ۱. توزیع فراوانی و درصد پاسخگویان براساس جنس، سن، تحصیلات، هدف و اوقات استفاده

| درصد         | فراوانی | هدف از<br>مراجعه | درصد | فراوانی | اوقات<br>استفاده | درصد | فراوانی | تحصيلات                  | درصد | فراوانی | سن    | درصد | فراوانی | جنس |
|--------------|---------|------------------|------|---------|------------------|------|---------|--------------------------|------|---------|-------|------|---------|-----|
| ۶.۸          | 74      | درسی             | ۱۷.۲ | ۵۹      | روزانه           | ۶.۴  | 77      | ديپلم                    | 10.0 | ٣۶      | XX-1A | ۵۷.۷ | ۱۹۸     | مرد |
| <b>*</b> V.9 | 187     | تحقيقاتى         | **.V | 119     | هفتگ <i>ی</i>    | 44.4 | 140     | كارشناسي                 | ٣٧   | 177     | ルトー・ル | 47.4 | 140     | زن  |
| ۰.۹          | ٤       | وب سايت          | 79.7 | ۹.      | ماهانه           | 49   | 181     | کارشناس <i>ی</i><br>ارشد | ۴٧.۶ | 179     | いみーでま |      |         |     |
| 44.4         | ۱۵۰     | هرسه             | ۲۱.۹ | ٧۵      | سالانه           | ۵.۲  | 19      | دكترا                    | 14.9 |         | >40   |      |         |     |
| 100          | ٣۴٣     | جمع              | 100  | 747     | جمع              | 100  | 444     | جمع                      | 100  | 444     | جمع   | ١٠٠  | 444     | جمع |

# ميزان رضايت كلّي استفاده كنندگان از خدمات كتابخانه

نخستین پرسش در نظر گرفته شده در این پژوهش عبارت بود از: «کیفیت ارائهٔ خدمات کتابخانه علوم قرآن و حدیث براساس مدل لایب کوال چگونه است؟» پاسخ به این پرسش از کل مطالب استخراج می شود و دیدی کلی را در مورد اینکه خدمات

کتابخانه براساس مدل لایب کوال چگونه و در چه سطحی است، ارائه می دهد. نتایج پژوهش نشان داد میانگین کل با حداقلِ سطح انتظارها تقریباً مطابقت دارد و با سطح حداکثر انتظارهای کاربران نیز فاصلهٔ چندانی ندارد.

# ميزان رضايت كلّى اِستفاده كنندگان از خدمات كتابخانه برحسب جنس، سن و تحصيلات

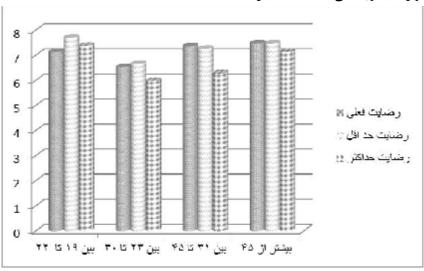
دربارهٔ میزان رضایت کلیِ استفاده کنندگان از خدمات کتابخانه برحسب جنس بر اساس پرسش نامه لایب کوال، میانگین میزان رضایت کلی در زنان با نمره V/1 و در مردان با نمره  $S/\Lambda$  گزارش شده که استفاده از آزمون تی در سطح  $S/\Lambda$  گزارش شده که استفاده از آزمون تی در سطح  $S/\Lambda$  حاکی از معنادار بودن تفاوت بود. ( $S/\Lambda$ )

جدول ٢. ميزان رضايت كلى استفاده كنندگان از خدمات كتابخانه برحسب جنس با استفاده از آزمون تى

|                                 | آزمونt            |                     |        |                         |  |                     |                               |          |            |  |  |  |  |
|---------------------------------|-------------------|---------------------|--------|-------------------------|--|---------------------|-------------------------------|----------|------------|--|--|--|--|
|                                 | Levene's Test for |                     |        |                         |  |                     |                               |          |            |  |  |  |  |
| عنوان                           | Equa              | Equality of         |        | آزمون برابری میانگین ها |  |                     |                               |          |            |  |  |  |  |
|                                 | Var               | iances              |        |                         |  |                     |                               |          |            |  |  |  |  |
|                                 |                   |                     |        |                         | معيار                                    |                     |                               | نان ۹۵٪  | فاصله اطمي |  |  |  |  |
|                                 | آمارهF            | معیار<br>تصمیم گیری | آمارهt | درجه<br>آزادی           | تصمیم<br>برای<br>برابری<br>میانگین<br>ها | ميانگين<br>اختلافات | خطای<br>استاندارد<br>اختلافات | حد پایین | حد بالا    |  |  |  |  |
| با فرض<br>برابری<br>واریانس ها  | ٣٨٩.٠١            | .••١                | 1.189  | 444                     | ۵۵۲.                                     | .۲9・9٣              | .7۵۵۴۰                        | 71147    | .٧٩٣٣٢     |  |  |  |  |
| با فرض<br>نابرابری<br>واریانسها |                   |                     | 1.11•  | <b>۲۷۵.۴۳۲</b>          | .۲۶۸                                     | .۲9・9٣              | ۸۰۲۶۲.                        | 776 • 1  | .ለ • ۶۸۶   |  |  |  |  |

میانگین میزان رضایت کلی با توجه به متغیّر سن در نمودار ۱ نمایش داده شده است. بالاترین میانگین مربوط به گروه سنی بیشتراز ۴۵ سال و پایین ترین میانگین

# مربوط به گروه سنی ۲۳-۳۰ سال بوده است.



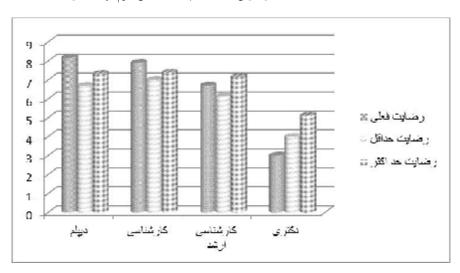
نمودارا. میزان رضایت کلی از کتابخانه برحسب سن

با توجه به آزمون آنالیز واریانس یک طرفه، در سطح ۹۵٪ (جدول ۳)، در میزان رضایت کلی بین گروه های سنی مختلف، تفاوت معناداری وجود دارد. (۹۰۰۰۰۰۰ و ب

جدول ٣. ميزان رضايت كلى استفاده كنندگان از خدمات برحسب سن با استفاده از آزمون تى

| ANOVA        |              |           |         |         |            |  |  |  |
|--------------|--------------|-----------|---------|---------|------------|--|--|--|
| منبع تغييرات | مجموع مربعات | درجه      | میانگین | آماره F | معيار      |  |  |  |
| سبع عبيرات   | SS           | آزادی     | مربعات  | 1 0,007 | تصمیم گیری |  |  |  |
| بين گروه ها  | 180.888      | ٣         | ۵۵.۲۲۲  | 14.440  | .000       |  |  |  |
| داخل گروه ها | 1797.077     | <b>77</b> | ٣.٨٢۶   |         |            |  |  |  |
| جمع کل       | 1401.590     | 441       |         |         |            |  |  |  |

میانگین میزان رضایت کلی بر حسب مقطع تحصیلی نیز در نمودار ۲ ارائه شده است. براین اساس، بالاترین میانگین مربوط به مقطع تحصیلی دیپلم و پایین ترین میانگین مربوط به مقطع تحصیلی دکتری است.



نمودار۲. ميزان رضايت كلى از كتابخانه برحسب تحصيلات

همچنین، استفاده از آزمون آنالیز واریانس یک طرفه (جدول ۴) نشان داد بین میزان رضایت کلی در مقاطع مختلف تحصیلی در سطح ۹۵٪ اختلاف معناداری وجود دارد. (p=0.0000)

جدول ۴. میزان رضایت کلی استفاده کنندگان از خدمات در مقاطع مختلف تحصیلی با استفاده از آزمون تی

|              | ANOVA          |            |                |         |                  |  |  |  |
|--------------|----------------|------------|----------------|---------|------------------|--|--|--|
| منبع تغييرات | ssمجموع مربعات | درجه آزادی | میانگین مربعات | آماره F | معیار تصمیم گیری |  |  |  |
| بين گروه ها  | 180.884        | ٣          | ۵۵.۲۲۲         | 14.440  | .000             |  |  |  |
| داخل گروه ها | 1794.074       | ٣٣٨        | ٣.٨٢۶          |         |                  |  |  |  |
| جمع کل       | 1401.590       | 441        |                |         |                  |  |  |  |

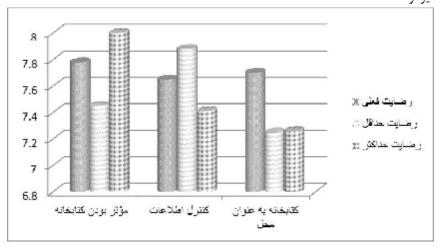
جدول ۵ «میزان رضایت» و شکاف «کفایت و برتری خدمات کتابخانه» را در ابعاد سه گانه لایب کوال نشان می دهد. چنانکه مشاهده می شود، «تأثیر خدمات کتابخانه» با حداقل انتظارها مطابقت دارد، ولی با حداکثر انتظار فاصله دارد، ولی «کنترل اطلاعات» و «کتابخانه به عنوان محل» با حداقل و حداکثر انتظار مطابقت دارد. شکاف «برتری

# خدمات» در بُعد مؤثربودن خدمات منفى است.

جدول۵. میزان رضایت و شکاف کفایت و برتری با توجه به ابعاد سه گانه لایب کوال

| شکاف برتری<br>(حدرضایت) | شكاف كفايت<br>(حدكفايت) | میانگین<br>حداکثر<br>انتظار | میانگین<br>حداقل<br>انتظار | میانگین رضایت<br>از سطح فعلی | عنوان                    |
|-------------------------|-------------------------|-----------------------------|----------------------------|------------------------------|--------------------------|
| -•. ۲۲                  | ٥.٣٣                    | ٨                           | ٧.۴۵                       | ٧.٧٨                         | تأثير خدمات<br>كتابخانه  |
| ۰.۲۴                    | -0.77                   | V. 41                       | ٧.٨٨                       | ٧.۶۵                         | كنترل اطلاعات            |
| 0.44                    | ۰.۴۵                    | ٧.٢۶                        | ٧.٢٥                       | V. V                         | كتابخانه به عنوان<br>محل |

میانگین رضایت مراجعان کتابخانه با توجه به ابعاد سه گانه لایب کوال در نصودار ۳ نیز ارائه شده است.



نمودار٣. ميانگين رضايت و شكاف كفايت و برتري با توجه به ابعاد سه گانه لايب كوال

جدول ۶. میزان رضایت و شکاف کفایت و برتری با توجه به مؤلفههای پرسش نامه لایب کوال

| شکاف برتری<br>(حد رضایت) | شكاف<br>كفايت (حد<br>كفايت) | میانگین<br>حداکثر<br>انتظار |               | میانگین<br>رضایت از<br>سطح<br>فعلی | مؤلفه  |
|--------------------------|-----------------------------|-----------------------------|---------------|------------------------------------|--|
| -o. Y                    | ۰.۴۴                        | ٧.٩١                        | ٧٢.٧          | ٧.٧١                               | ۱. وجود کارمندانی که حس اعتماد واطمینان را<br>در کاربران پدید میآورند                        |
| -0.49                    | ۰.۲                         | ٧.٨۶                        | ٧.٢           | ٧.۴                                | <ol> <li>توجه به تکتک کاربران از سوی کارکنان<br/>کتابخانه</li> </ol>                         |
| ٥.١                      | ۰.٧                         | ۸.۱۹                        | ۷.۵۹          | ۸.۲۹                               | ۳. وجود کارمندانی که همواره مؤدب هستند   |
| -0.10                    | ۰.۵۳                        | ۸.۳۱                        | ٧.۶٣          | ۸.۱۶                               | <ul> <li>۴. آمادگی کتابداران برای پاسخ به پرسـشهـای<br/>کاربران</li> </ul>                   |
| -0.11                    | ۰.۳۱                        | ۸.۱۸                        | ٧.٧۶          | ۸.۰٧                               | ۵. وجود کارمندانی که برای پاسخگویی به<br>پرسشهای کاربران از دانش کافی برخوردارند             |
| -0.4                     | ۰.۳۱                        | ۸.۲۴                        | ٧.۶٣          | Y.9.4                              | ۶. وجود کارمندانی که بـا کـاربران مهربـان و<br>علاقهمندانه برخورد میکنند                     |
| ۵۲                       | -0.19                       | ۸.۰۹                        | ٧.٧۶          | ٧.۵٧                               | ۷. وجود کارمندانی که نیازهای کاربران خـود را<br>درک میکنند                                   |
| -0.49                    | 0.41                        | ۸.۲                         | ٧.٣٣          | ٧.٧۴                               | ۸. تمایل و اشتیاق برای کمک به کاربران  |
| ۰۹                       | ۰.۳۲                        | ٧.٩٧                        | ٧.۵۶          | ٧.٨٨                               | <ul><li>۹. قابلیت اعتماد در رسیدگی به کنترل اطلاعات</li><li>و مشکلات خدمات کاربران</li></ul> |
| ۰.۴                      | 1.4                         | ٨.١                         | ٧.١           | ۸.۵                                | ۱۰. امکان دسترسی آسان به اطلاعات   |
| <b>-∘.</b> ٣٨            | -0.01                       | ٧.٧٣                        | ٧.٣۶          | ۷.۳۵                               | ۱۱. وجـود مجموعـههـای نشـریات چـاپی یـا<br>الکترونیکی که برای کار من لازم هستند              |
| -0.77                    | ۰.۰۸                        | ٧.٧٩                        | V. <b>F</b> 9 | ٧.۵٧                               | ۱۲. وجود منابع اطلاعات الکترونیکیای که نیــاز<br>دارم  |
| ۰.۱۳                     | ۰.۵۴                        | ۷.۸۶                        | ٧.۵۴          | ٧.٩٩                               | ۱۳. وجود وب سایتی در کتابخانه که در یافتن<br>مکان اطلاعات موردنیاز به من کمک کند             |
| -•. YV                   | ۰.۲                         | ۸.۰۸                        | ٧.۶١          | ۲.۸۱                               | ۱۴. وجود منابع چاپیای که بـرای کـارمن لازم<br>هستند  |

| شکاف برتری<br>(حدرضایت) | شكاف<br>كفايت (حد<br>كفايت) | میانگین<br>حداکثر<br>انتظار | میانگین<br>حداقل<br>انتظار | میانگین<br>رضایت از<br>سطح<br>فعلی | مؤلفه  |
|-------------------------|-----------------------------|-----------------------------|----------------------------|------------------------------------|--|
| -o.۶Y                   | -0.14                       | ۸.۰۴                        | ٧.۵۶                       | ٧.۴٢                               | ۱۷. وجود تجهیزات مدرنی که به من امکان می<br>دهند به آسانی به اطلاعات مورد نیاز خود<br>دسترسی پیدا کنم  |
| -o. YY                  | o. V1                       | ۸.۱۵                        | ٧.٢٢                       | ٧.٩٣                               | ۱۸. وجود ابزارهای دسترسی سادهای (برگددان، فهرست کامپیوتری کتابخانه، پایگاههای اطلاعاتی، اینترنت و) که به من امکان میدهد اطلاعات را شخصاً پیدا کنم. |
| 00                      | -∘. ∆                       | ٧.٧٣                        | ٧.۶٨                       | ٧.١٨                               | ۱۹. دسترسی به منابع الکترونیکی و آنلاین برای<br>رفع نیازهای اطلاعاتی از منزل و محل کار   |
| -•.1٨                   | ۰.۲۹                        | ۸.۱۵                        | ٧.۶٨                       | ٧.٩٧                               | ۲۰. وجود فضای آرام برای فعالیتهای انفرادی  |
| -0.79                   | 1.97                        | ۸.۱۳                        | ۶.۱۷                       | ٧.٨۴                               | ۲۱. وجود فضای مناسب در کتابخانه که<br>ترغیبکنندهٔ مطالعه و یادگیری باشد.   |
| -٣.٠٢                   | -7.77                       | ۶.۸۱                        | ٧.٢٩                       | 4.98                               | ۲۲. وجـود فضـایی اجتمـاعی بـرای مطالعـه و<br>یادگیری گروهی   |
| -•. ٢٣                  | ۰.۲۳                        | ٧.٩٨                        | ٧.۵٢                       | ٧.٧۵                               | ۲۳. وجـود شـرایط محیطـی و مکـان مناسـب<br>بـهعنــوان دروازهای بــرای مطالعــه، یــادگیری و<br>پژوهش  |
| -۰.۲۵                   | ۰.۶۲                        | ٨.١١                        | ٧.۲۴                       | ٧.٨۶                               | ۲۴. مکانی راحت، دلپذیر و جذاب  |

چنانکه در جدول ۶ ملاحظه می شود، در بیشتر مؤلفه ها، کیفیت خدمات کتابخانه از میانگین حداقل سطح انتظارهای کاربران بیشتر است و با میانگین حداکثر انتظارهای کاربران نیز فاصله چندانی ندارد. بیشترین رضایت کاربران به ترتیب مربوط به مؤلفه های «وجود فضای مناسب در کتابخانه که ترغیب کنندهٔ مطالعه و یادگیری باشد» با شکاف کفایت ۱/۶۷، «امکان دسترسی آسان به اطلاعات» با شکاف کفایت ۱/۶۷ و «وجود کارمندانی که همواره مؤدب هستند» با شکاف کفایت ۷/۰ است.

همچنین، شکاف «کفایت خدمات» تنها در چند مؤلفه منفی است. مؤلفه های منفی به ترتیبِ بیشترین شکاف کفایت شامل: «وجود فضایی اجتماعی برای مطالعه و یادگیری گروهی» با شکاف کفایت ۲/۳۳ -، «دسترسی به منابع الکترونیکی و آنلاین برای رفع نیازهای اطلاعاتی از منزل و محل کار» با شکاف کفایت ۲/۵ -، «وجود کارمندانی که نیازهای کاربران خود را درک می کنند» با شکاف کفایت ۲۱۹ - و «وجود تجهیزات مدرن برای دسترسی آسان به اطلاعات مورد نیاز» با شکاف کفایت ۲۱۸ - مستند که میانگین رضایت در آنها با میانگین حداقل انتظار کاربران فاصله دارد. بیشترین شکاف کفایت شامل مؤلفه »وجود فضایی اجتماعی برای مطالعه و یادگیری گروهی» با شکاف کفایت ۲/۳۳ – است؛ بدین معنا که خدمات کتابخانه در این مورد حتی با حداقل مورد قبول استفاده کنندگان نیز بیشترین فاصله را دارد.

در رابطه با چهارمین پرسش پژوهش، کلیه پیشنهادهای ارائه شده توسط کاربران که به صورت دو سؤال باز در انتهای پرسش نامه مطرح شده بود، دسته بندی و در جدول ۷ جمع آوری شد. چنانکه جدول نشان می دهد بیشترین فراوانی به ترتیب مربوط به تکمیل منابع بخش و عدم ارجاع مراجعان به مخزن بسته، روزآمد کردن منابع، اختصاص مکانی جهت مطالعه گروهی و امکان امانت منابع است. سایر پیشنهادها نیز به ترتیب فراوانی، از زیاد به کم ارائه شده است.

جدول ۷. پیشنهادهای ارائه شده توسط کاربران

| فراوانی | پیشنهادهای ارائهشده توسط کاربران   |
|---------|--|
| ٩       | تكميل منابع بخش و عدم ارجاع مراجعان به مخزن بسته   |
| ٨       | روزآمدکردن منابع، نرم افزارهای اسلامی، تجهیزات و امکانات بخش                               |
| ٧       | اختصاص مكاني جهت مطالعه گروهي و مبادله افكار   |
| ٧       | امكان امانت دادن محدود منابع   |
| ۶       | استفاده از بیلبوردهای موجود برای تبدیل کردن کتابخانه به مکانی جذّاب و نیرو بخشیدن به افراد |
| ۶       | راهنمایی بیشتر کتابداران جهت دسترسی به منابع   |
| ۶       | برقراري فضايي آرام و ساكت  |
| ۵       | در نظرگرفتن نور و روشنایی مناسب  |

| فراواني | پیشنهادهای ارائهشده توسط کاربران                                |
|---------|---|
| ۵       | جداكردن قسمت آقايان وبانوان                                     |
| ۵       | اختصاص مشاوران سيرمطالعاتي براي افراد معمول                     |
| ۵       | ايجاد مركزي جهت راهنمايي نحوه مطالعه صحيح و جذب پژوهش و تحقيقات |
| ۵       | خرید منابع تخصصی در حوزهٔ علوم قرآنی و حدیث تا منابع عمومی      |
| ۵       | خرید فهرست کتابهای پیشنهادی مراجعان                             |
| ۵       | افزایش زمان فعالیت کتابخانه تا ساعت ۱۰ شب                       |
| ۵       | امکان دسترسی به نسخهٔ pdf منابع کمیاب                           |
| ۵       | اختصاص فايل و كمد كافي براي وسايل مراجعان                       |
| ۵       | ارائه خدمات در ایام تعطیل                                       |
| ۵       | امکان عکسبرداری از منابع  |
| ۵       | اختصاص صندلیهای استاندارد و راحت ( محل نشستن چوبی نباشد )       |
| ۵       | خرید نسخه بیشتری از کتابهای پرمراجعه                            |
| ۵       | بهبود وضعيت سرمايشي و گرمايشي كتابخانه                          |
| ۵       | اختصاص فضایی برای نگهداری فرزندان برای پژوهش گران مادر          |
| ۵       | ارائهٔ آموزش به مراجعان برای نحوهٔ استفاده از امکانات و خدمات   |
| ۵       | ارائهٔ مشاوره برای پایاننامهها، پروژهها و مقالهها               |

### بحث و نتیجه گیری

در این پژوهش با استفاده از ابزار لایب کوال، کیفیت خدمات ارائه شده در کتابخانه تخصصی علوم قرآن وحدیث به عنوان یکی از گنجینه های تخصصی سازمان کتابخانه ها، موزه ها و مرکز اسناد آستان قدس رضوی ارزیابی شد. در ارتباط با ویژگی های جمعیت شناختی پژوهش، ۱۹۸ نفر (۱۹۸٪) زن و ۱۴۵ نفر (۴۲٪٪) مرد بوده اند و بیشتر پاسخگویان در مقطع کارشناسی ارشد، شامل ۱۶۸ نفر (۴۹٪) و در محدودهٔ ستی ۳۱ تا ۴۵ سال بوده اند. به نظر می رسد علت استفادهٔ کمتر مقاطع تحصیلی دکتری از این بخش، مراجعه آنها به تالار محققان به دلیل امکانات و تجهیزات بیشتر و خدمات نامحدود تر است. درباره اوقات استفاده از کتابخانه، بیشتر مراجعه انها، ۱۹۲ نفر (۴۷.۹٪) به صورت هفتگی، استفاده می کردند و هدف از مراجعه اغلب آنها، ۱۶۲ نفر (۴۷.۹٪)

تحقيق و پژوهش بوده است.

به طور خلاصه، نتایج پژوهش نشان داد میانگین کل با حداقل سطح انتظارها تقریباً مطابقت دارد و با سطح حداكثر انتظارهاي كاربران نيز فاصله چنداني ندارد. ميانگين میزان رضایت کلی در خانمها با نموه ۷/۱ و در آقایان با نموه ۶/۸ گزارش شده که استفاده از آزمون تی در سطح ۹۵٪ حاکی از وجود تفاوت معنادار بین این دو گروه بود (p=0.001). به نظرمي رسد رضايت خانم ها بيشتر به احساس امنيت آنها به دليل موقعيت مكاني كتابخانه در حرم مطهرو نارضايتي آقايان، به فضاي مطالعاتي مشترك بين آقايان و خانمها برمي گردد. بالاترين ميانگين رضايت مربوط به گروه سني بيشتراز ۴۵ سال و يايين ترين ميانگين مربوط به گروه ٢٣-٣٠ سال است. با توجه به آزمون آناليز واريانس یک طرفه، در سطح ۹۵ ٪، از نظر میزان رضایت کلی بین گروه های سنّی مختلف نیز تفاوت معنادار وجود دارد (p=0.00000V). بالاترين ميانگين رضايت مربوط به مقطع تحصیلی دیپلم و پایین ترین میانگین رضایت مربوط به مقطع تحصیلی دکتری است که این قسمت از یافته ها با نتایج پژوهش «یعقوبی فرو دیگران» (۱۳۹۴) همخوانی دارد. همچنین با توجه به نتایج آزمون آنالیز واریانس یک طرفه، میزان رضایت کلی در مقاطع مختلف تحصیلی در سطح ۹۵٪ اختلاف معناداری را نشان می دهد. احتمال می رود علت نارضایتی کاربران در مقاطع تحصیلی دکتری کمبود امکانات و تجهیزاتی باشد که در تالار محققان دريافت ميكنند و انتظار دارند ارائه خدمات عيناً مشابه تالار محققان ىاشىد.

میزان رضایت و شکاف «کفایت و برتری» با توجه به ابعاد سه گانه لایب کوال نشان می دهد مؤثربودن خدمات کتابخانه (میانگین ۷/۷۸) با حداقل انتظارها مطابقت ولی با حداکثر انتظارها فاصله دارد؛ ولی «کنترل اطلاعات» (میانگین ۷/۶۵) و «کتابخانه به عنوان محل» (میانگین ۷/۷) با حداقل و حداکثر انتظارها مطابقت دارد. این نشان می دهد که کتابخانه در دو بُعد مذکور موفق بوده است. شکاف «برتری خدمات» در بُعد مؤثربودن خدمات کتابخانه (۲۲/۰-) منفی است. نتایج مربوط به پژوهش «محمدبیگی و

حسن زاده» (۱۳۸۸) مشابه پژوهش حاضر، در بُعد «تأثیر خدمات» نسبت به سایر ابعاد ضعیف تر است. در مقایسه با سایر پژوهش ها، شکاف برتری در همین بُعد در کتابخانه علوم پزشکی اصفهان با (۲/۵۱) بسیار پایین تر است و در پژوهش «هاشمیان» (۱۳۹۱) بر روی کتابخانه علوم پزشکی اصفهان و نیز پژوهش «یعقوبی فرو دیگران» (۱۳۹۴) بر روی کتابخانه علوم پزشکی سبزوار، در هر سه بُعد لایب کوال منفی است.

«میزان رضایت» و شکاف «کفایت و برتری» با توجه به مؤلفههای پرسش نامه لایب کوال نشان می دهد در بیشتر مؤلفه ها کیفیت خدمات کتابخانه تخصصی علوم قرآن و حدیث از میانگین حداقل سطح انتظارهای کاربران بیشتر بوده و با میانگین حداکثر انتظارهای کاربران نیز فاصله چندانی ندارد. شکاف کفایت در پنج مؤلفه از ۲۴ مؤلفه منفی است که بیشترین شکاف کفایت مربوط به مؤلفه «وجود فضایی اجتماعی برای مطالعه و یادگیری گروهی» با شکاف کفایت ۳۲/۳ —است. البته این مشکل تنها مختص کتابخانه تخصصی علوم قرآن و حدیث آستان قدس رضوی نیست. به عنوان مثال، همین مؤلفه در کتابخانه علوم پزشکی سبزوار نیز پایین ترین میانگین را به خود اختصاص داده است. همچنین «تامسون، کریلیدو و کوک» (۲۰۰۷) در پژوهش خود بر روی کتابخانه های دانشگاه تگزاس در بُعد «کتابخانه به عنوان مکان» (یک محیط راحت و خوشایند) احساس نگرانی کرده اند. متأسفانه در کتابخانه های ایران کمتر فضایی برای مطالعهٔ گروهی اختصاص داده می شود.

مؤلفه بعدی «دسترسی به منابع الکترونیکی و آنلاین برای رفع نیازهای اطلاعاتی از منابع منزل و محل کار» با شکاف کفایت ۰/۵ – است؛ که با توجه به وجود وب سایت و منابع الکترونیکی و نرم افزار جستجوی منابع به صورت آنلاین در کتابخانه مورد مطالعه، احتمال می رود دلیل شکاف کفایت منفی در این مؤلفه، اطلاع نداشتن مراجعان از خدمات یادشده باشد. البته، ناگفته نماند، دسترسی به منابع کتاب الکترونیکی، منابع پی دی اف و دانلود مقاله های مورد نیاز استفاده کنندگان مربوط به کتابخانه دیجیتال و کتابخانه جامع الکترونیکی است و برای دریافت این خدمات باید به بخش های مذکور

مراجعه کنند. این شکاف در مقایسه با نتایج پژوهش «حریری و افنانی» (۱۳۸۷) بر روی کتابخانه های مرکزی دانشگاه های علوم پزشکی ایران، شهید بهشتی و دانشگاه آزاد اسلامی که به ترتیب ۱/۴۴- ۲/۴۸ و ۲/۲۱ است، بسیار کمتراست. مؤلفه بعدی «وجود کارمندانی که نیازهای کاربران خود را درک می کنند» با شکاف کفایت ۱/۰ است. نیازهای مراجعان (با توجه به سؤال باز پرسش نامه و ارائه پیشنهادها) شامل نور و روشنایی، دمای مناسب، تهیه تجهیزاتی چون صندلی مناسب، اختصاص کمد، مشاور تمام وقت و ... است که باید مسئولان کتابخانه آنها را در بودجه بندی کتابخانه در نظر بگیرند. و در نهایت، مؤلفه «وجود تجهیزات مدرن برای دسترسی آسان به اطلاعات مورد نیاز» با شکاف کفایت ۱/۰ است. چنانکه قبلانیزاشاره شد، وجود تجهیزات مدرن برای مربوط به کتابخانهٔ جامع الکترونیکی و کتابخانهٔ دیجیتال است و خدمات توسط این بخش ها ارائه می شود. اما وجود شکاف در این مؤلفه نشانگر نبود اطلاع رسانی مناسب به مراجعان کتابخانه است.

پژوهشهای دیگری که با استفاده از همین ابزار در سایر کتابخانه ها صورت گرفته نیز نشان داده اند بیشتر کتابخانه ها نتوانسته اند حداکثر سطح مطلوب کاربران خود را برآورده کنند. در پژوهشهای انجام شده در ایران، تنها «اسماعیل پور بندبنی و همکارانش» کنند. در پژوهشهای نجابخانه های علوم پزشکی گیلان و در پژوهشهای خارجی «لاک و تاون» (۲۰۰۵) در ارزیابی کتابخانه های علوم پزشکی گیلان و در پژوهشهای خارجی «لاک و تاون» (۲۰۰۵) درکتابخانه دانشگاه کرانفیلد، میانگین شکاف کفایت در همه ابعاد را مثبت ارزیابی کردند. «یعقوبی فرو همکاران» (۱۳۹۴) در ارزیابی کتابخانه علوم پزشکی سبزوار نشان دادند کتابخانه مذکور با سطح مطلوب کاربران فاصله دارد. همچنین در پژوهش «حریری و افنانی» (۱۳۸۷) در کتابخانه های مرکزی دانشگاه های علوم پزشکی تابعه وزارت بهداشت، درمان و آموزش پزشکی و دانشگاه آزاد اسلامی مستقر در تهران و پژوهش «کوک» (۲۰۰۳) دربارهٔ کتابخانه های آمریکای شمالی در بعد «کنترل اطلاعات» پژوهش «محمدبیگی و حسنزاده» موفقیت چندانی نداشته اند. علاوه براین، نتایج پژوهش «محمدبیگی و حسنزاده» موفقیت چندانی نداشته اند. علاوه براین، نتایج پژوهش «محمدبیگی و حسنزاده»

ضعیف تراست. «تامسون، کریلیدو و کوک» (۲۰۰۷) نیز در پژوهش خود بر روی کتابخانه های دانشگاه تگزاس در بُعد «کتابخانه به عنوان محل» (یک محیط راحت و خوشایند) و در بُعد «کنترل اطلاعات» (دسترسی به منابع در خارج از دانشگاه و منزل) احساس نگرانی کرده اند. این نشان می دهد تقریباً در بیشتر پژوهش های انجام شده، یافته ها نشان دهندهٔ شکاف منفی میان خدمات کتابخانه ها و مطلوب ترین سطح مورد انتظار استفاده کنندگان بوده است.

یافته ها نشان داد کتابخانه تخصصی علوم قرآن وحدیث آستان قدس رضوی تنها در پنج مؤلفه قادر به تأمین حداقل خدمات قابل قبول نبوده است؛ در صورتی که در پژوهش «حریری و افنانی» (۱۳۸۷) شکاف کفایت در کتابخانه مرکزی دانشگاه علوم پزشکی تهران در هفت مؤلفه، در کتابخانه مرکزی دانشگاه علوم پزشکی شهید بهشتی در ۲۱ مؤلفه و در کتابخانه مرکزی دانشگاه آزاد اسلامی واحد علوم پزشکی تهران در هر ۲۲ مؤلفه منفی بوده است. بر این اساس، کتابخانه تخصصی علوم قرآن وحدیث توانسته است خدمات مورد نظر کاربران خود را در بسیاری از موارد (۲۱ مؤلفه) بالاتر از حداقل انتظارهای کاربران خود برآورده سازد و حتی در سه مؤلفه از میانگین حداکثر انتظار استفاده کنندگان نیز بالاتر رود.

مؤلفه های منفی در کتابخانه تخصصی علوم قرآن وحدیث بیشتر مربوط به امکانات و تجهیزات است. به عنوان مثال، نبود فضای مطالعهٔ گروهی به دلیل کمبود فضای کتابخانه و یا نبود امکان دسترسی سریع و آسان به منابع الکترونیکی به دلیل سرعت پایین اینترنت، از موارد نارضایتی مراجعان به این کتابخانه است. کاهش این شکاف با فراهم آوری امکانات و تجهیزات و با صرف هزینه های مالی توسط مسئولان کتابخانه قابل حل است. معمولا تغییر شرایط و بهبود در جنبه های خدماتی نیروی انسانی کمی دشوار است که خوشبختانه در این مورد کتابداران کتابخانه مورد مطالعه، عملکرد نسبتاً موفقی داشته اند. میانگین رضایت فعلی کاربران در بیشتر مؤلفه ها از میانگین حداقل انتظار بالاتر و حتی میانگین رضایت فعلی در برخی مؤلفه های «امکان دسترسی آسان به

اطلاعات، وجود وبسایتی در کتابخانه و وجود کارمندانی که همواره مؤدب هستند» از میانگین حداکثر انتظار نیز بالاتر است. نکته ای که باید به آن اشاره کرد این است که میانگین حداکثر انتظار کیاربران کتابخانه تخصصی علوم قرآن وحدیث آستان قدس رضوی در مقایسه با سایر کتابخانه ها بالاتر و بین ۸ و ۹ است. در حالی که در پژوهش «یعقوبی فرو دیگران» (۱۳۹۴) حداکثر انتظار کاربران کتابخانه علوم پزشکی سبزوار بین ۷ و ۸ است.

با توجه به نتایج پژوهش حاضر، برای بهبود کیفیت خدمات و افزایش رضایت گروه های مختلف کاربران کتابخانه تخصصی علوم قرآن وحدیث آستان قدس رضوی پیشنهادهای زیرارائه می گردد:

- اطلاع رسانی کامل در زمینه خدمات و امکانات موجود در کتابخانه به خصوص در زمینهٔ وجود منابع الکترونیکی و آنلاین برای رفع نیازهای اطلاعاتی از منزل و محل کار، و وجود نرم افزار برای دسترسی آسان به اطلاعات مورد نیاز و ارجاع به بخشهای دیگر.
  - اختصاص مكانى جهت فعاليت هاى گروهى كاربران،
  - اختصاص فضایی جهت تشکیل گروههای علمی برای مطالعه، نقد و بررسی آثار؛
    - حضور تمام وقت مشاور اطلاعاتی در کتابخانه.

### منابع

- اسماعیل پور بندبنی، محمد و همکاران (۱۳۹۳). «بررسی کیفیت خدمات کتابخانه های دانشگاه علوم
   پزشکی گیلان با استفاده از ابزار لایب کوال»، مجله دانشگاه علوم پزشکی گیلان، ۲۲ (۹۳)، ۱۲۶.
- حریری، نجلاو فریده افنانی (۱۳۸۷). «بررسی کیفیت خدمات کتابخانه های مرکزی دانشگاه های علوم پزشکی تابعه وزارت بهداشت، درمان و آموزش پزشکی و دانشگاه آزاد اسلامی مستقر در تهران، از طریق مدل تحلیل شکاف»، فصلنامه کتابداری و اطلاع رسانی، ۱۱ (۲)، ۲۵-۵۲.
- حسنزاده، محمد و اعظم نجفقلی نژاد (۱۳۸۷). سنجش و ارزیابی کتابخانه ها ومراکز اطلاع رسانی نظریه ها،
   روش ها و ابزارها، تهران: کتابدار.
- دى استوارت، رابرت و باربارا بى موران (١٣٨٩). م*ديريت كتابخانه ها و مراكز اطلاع رساني*، ترجمهٔ زهير حياتي و

- فاطمه جمشيدي قهفرخي، تهران: كتابدار.
- صابری، محمدرحیم و محمدتقی پولادرای (۱۳۸۵). «نیمرخ کتابخانه های تخصصی و مراکز اطلاع رسانی»،
   مجله الکترونیکی پژوهشگاه اطلاعات و مدارک علمی ایران(نما). ۳ (۶).
- محمدبیگی، فاطمه و محمد حسن زاده (۱۳۸۸). «ارزیابی کیفیت خدمات کتابخانه های عمومی وابسته به نهاد کتابخانه های عمومی کشور در شهر قزوین با استفاده از ابزار لایب کوال»، فصلنامه تحقیقات اطلاع رسانی و کتابخانه های عمومی . ۱۵ (۵۶)، ۸-۲۹.
- هاشمیان، محمدرضا؛ محمدجواد آل مختار و اکبرحسنزاده (۱۳۹۱). «ارزیابی کیفیت خدمات کتابخانههای دانشکده ای دانشگاه علوم پزشکی اصفهان با استفاده از مدل تحلیل شکاف(لایب کوال)»، دوماهنامه مدیریت اطلاعات سلامت. ۳ (۹)، ۴۴۰-۴۴۰.
- یعقوبی فر، محمدعلی و همکاران (۱۳۹۴). «کیفیت ارائه خدمات کتابخانه دانشگاه علوم پزشکی سبزوار از دیدگاه مراجعه کنندگان با استفاده از مدل لایب کوال»، مجله دانشگاه علوم پزشکی و خدمات بهداشتی درمانی سنزوار. ۶ (۲۲)، ۱۰۵۲-۱۰۶۲.
- Bo-Yoon, Choi; EunKyung, Chung (2015). "Towards Service Quality Improvement for University Library by LibQUAL+ Analysis for Multiple Years". Journal of korean society for information management. 32(3), 131-154.
- Cook C (2003). "Libqual+TM: Preliminary results from 2002". Performance Measurement and Metrics. 4(1), 38-47.
- Crumpton, B. E.; & Porter-Fyke, E. (2016). The special library: applicability and usefulness of the MLIS in non-traditional library settings. *The Bottom Line*, 29(3), 151-165.
- Lock, Selena A; Town, Stephen J (2005). LibQual+ in the local context: results, action and evaluation.
- McCaffre, Ciara (2013). "LibQUAL in Ireland: Performance Assessment and Service Improvement in Irish University Libraries". The Journal of Academic Librarianship. 39(4), 347-350.
- Posey J. (2009). Student Perceptions and Expectations of Library Services Quality and User Satisfaction at Walters State Community College. Johnson City: East Tennessee State University.
- Robati, A. P.; & Yusuf, B. (2016). Coverage of the competencies required by special librarians at three different levels of Library and Information Science curricula. *Journal of Librarianship and Information Science*, 48(2), 123-136.
- Roy A, Khare A, Liu BSC, Hawkes LM, Swiatek-Kelley J (2012). "An Investigation of Affect of Service Using a LibQUAL+TM Survey and an Experimental Study. J Acad Librariansh [Internet]". Elsevier Inc. 38(3),153—60
- Thompson B; Kyrillidou M; Cook C (2007). "User library service expectations in health science vs. other settings: a LibQUAL+® Study". *Health Information* & Libraries Journal. 24(1),38-45.